



# Úřad práce ČR

Krajská pobočka Úřadu práce ČR v Příbrami

## Měsíční statistická zpráva

říjen 2021

Zprávu předkládá:

**Miroslava Šmejkalová, Bc.**

vedoucí oddělení zaměstnanosti krajské pobočky ÚP ČR

**Petr Šindelář**

analytik trhu práce krajské pobočky ÚP ČR

<https://www.uradprace.cz/web/cz/statistiky-sck>

**Příbram 2021**



## Informace o nezaměstnanosti ve Středočeském kraji k 31.10.2021

*V říjnu klesl celkový počet uchazečů o zaměstnání na 28 935, počet hlášených volných pracovních míst vzrostl na 65 170 a podíl nezaměstnaných osob se snížil na hodnotu 3,0 %.*

K 31.10.2021 evidoval Úřad práce ČR (dále ÚP ČR) Krajská pobočka v Příbrami celkem 28 935 uchazečů o zaměstnání. Jejich počet byl o 1 213 nižší než na konci předchozího měsíce, ve srovnání se stejným obdobím minulého roku je nižší o 2 108 osob. Z tohoto počtu bylo 26 504 dosažitelných uchazečů o zaměstnání ve věku 15-64 let. Bylo to o 1 283 méně než na konci předchozího měsíce, ve srovnání se stejným obdobím minulého roku byl jejich počet nižší celkem o 2 298 dosažitelných uchazečů o zaměstnání.

V průběhu měsíce bylo nově zaevidováno 3 612 osob. Ve srovnání s minulým měsícem to bylo celkem o 1 849 osob méně a v porovnání se stejným obdobím předchozího roku o 743 osob méně. Z evidence během měsíce odešlo celkem 4 825 uchazečů (ukončená evidence, vyřazení uchazeči). Bylo to o 1 140 osob méně než v předchozím měsíci a o 89 osob více než ve stejném měsíci minulého roku. Do zaměstnání z nich ve sledovaném měsíci nastoupilo 3 404, tj. o 813 méně než v předchozím měsíci a o 16 více než ve stejném měsíci minulého roku, celkem 1 831 uchazečů o zaměstnání bylo umístěno prostřednictvím Krajské pobočky ÚP ČR v Příbrami, tj. o 411 méně než v předchozím měsíci a o 151 více než ve stejném období minulého roku, 1 421 uchazečů bylo vyřazeno bez umístění.

Ve všech okresech Středočeského kraje (Stč. kraj úbytek: -4,0 %) byl tento měsíc zaznamenán meziměsíční úbytek nezaměstnaných, kdy největší meziměsíční úbytek nezaměstnaných v evidenci -7,6 % zaznamenal okres Praha východ a nejmenší meziměsíční úbytek nezaměstnaných v evidenci -2,3 % zaznamenal okres Mladá Boleslav.

Ke konci měsíce bylo evidováno na ÚP ČR, Krajské pobočce v Příbrami 15 859 žen. Jejich podíl na celkovém počtu uchazečů činil 54,8 %. V evidenci bylo 3 558 osob se zdravotním postižením, což představovalo 12,3 % z celkového počtu nezaměstnaných.



Ke konci tohoto měsíce bylo evidováno 1 891 absolventů škol všech stupňů vzdělání a mladistvých, jejich počet klesl ve srovnání s předchozím měsícem o 133 osob a ve srovnání se stejným měsícem minulého roku byl nižší o 38 osob. Na celkové nezaměstnanosti v kraji se podíleli 6,5 %.

Podporu v nezaměstnanosti pobíralo 9 335 uchazečů o zaměstnání tj. 32,3 % všech uchazečů vedených v evidenci.

Podíl nezaměstnaných osob na obyvatelstvu, tj. počet dosažitelných uchazečů o zaměstnání ve věku 15-64 let k obyvatelstvu stejného věku se snížil na hodnotu 3,0 %. Podíl nezaměstnaných stejný nebo vyšší než republikový průměr, vykázalo 5 okresů, nejvyšší byl v okresech Kladno (4,6 %) a Mělník (4,3 %). Nejnižší podíl nezaměstnaných byl zaznamenán v okresech Praha východ (1,4 %) a Benešov (1,7 %).

Podíl nezaměstnaných žen se snížil na hodnotu 3,3 % (-0,2p.b.) a podíl nezaměstnaných mužů se snížil na hodnotu 2,6 % (-0,1p.b.).

Kraj evidoval k 31.10.2021 celkem 65 170 volných pracovních míst. Jejich počet byl o 92 vyšší než v předchozím měsíci a o 8 400 vyšší než ve stejném měsíci minulého roku. Na jedno volné pracovní místo připadalo v průměru 0,4 uchazeče, nejvíce pak v okrese Kladno (1,5).

Z celkového počtu nahlášených volných míst bylo 1 349 míst vhodných pro osoby se zdravotním postižením (OZP), na jedno volné pracovní místo připadalo 2,6 OZP. Volných pracovních míst pro absolventy a mladistvé bylo registrováno 12 436, na jedno volné místo připadalo 0,2 uchazečů této kategorie. Z celkového počtu volných pracovních míst bylo 9 405 míst bez příznaku „pro cizince“. Na dalších 55 765 pozic pak mohli zaměstnavatelé přijímat také pracovníky ze zahraničí.

V rámci aktivní politiky zaměstnanosti (APZ) bylo od počátku roku 2021 prostřednictvím příspěvků APZ podpořeno 2 204 osob, z toho bylo zařazeno 1 080 osob do rekvalifikačních kurzů. Nejčastějšími obory činností, které jsou ÚP ČR podporovány prostřednictvím rekvalifikace, jsou obory spojené se službami pro obyvatelstvo.

*Informace o vývoji nezaměstnanosti v ČR v elektronické formě jsou zveřejněny na internetové adrese: <https://www.mpsv.cz/web/cz/mesicni>*



## 1. Základní charakteristika vývoje nezaměstnanosti a volných pracovních míst ve Středočeském kraji k 31.10.2021

### Tabulka č. 1 - Vývoj nezaměstnanosti

| ukazatel (celkový počet)                    |                                   | stav k            |                     |                       |
|---|-----------------------------------|-------------------|---------------------|-----------------------|
|   |                                   | <i>Před rokem</i> | <i>Minulý měsíc</i> | <b>Aktuální měsíc</b> |
| evidovaní uchazeči o zaměstnání             |                                   | 31 043            | 30 148              | <b>28 935</b>         |
| - z toho                                    | ženy                              | 16 366            | 16 628              | <b>15 859</b>         |
|   | absolventi a mladiství            | 1 929             | 2 024               | <b>1 891</b>          |
|   | uchazeči se zdravotním postižením | 3 475             | 3 664               | <b>3 558</b>          |
| uchazeči s nárokem na PvN                   |                                   | 10 770            | 9 667               | <b>9 335</b>          |
| podíl nezaměstnaných osob v % <sup>1)</sup> |                                   | 3,3               | 3,1                 | <b>3,0</b>            |
| volná pracovní místa                        |                                   | 56 770            | 65 078              | <b>65 170</b>         |
| počet uchazečů na 1 volné pracovní místo    |                                   | 0,5               | 0,5                 | <b>0,4</b>            |

### Tabulka č. 2 - Tok nezaměstnanosti

| ukazatel (celkový počet)                              | stav k            |                     |                       |
|---|-------------------|---------------------|-----------------------|
|   | <i>Před rokem</i> | <i>Minulý měsíc</i> | <b>Aktuální měsíc</b> |
| nově evidovaní uchazeči o zaměstnání ve sled. měsíci  | 4 355             | 5 461               | <b>3 612</b>          |
| uchazeči s ukonč. evidencí a vyřazení ve sled. měsíci | 4 736             | 5 965               | <b>4 825</b>          |
| - z toho umístění celkem                              | 3 388             | 4 217               | <b>3 404</b>          |
| - z toho umístění úřadem práce                        | 1 680             | 2 242               | <b>1 831</b>          |

**Tabulka č. 3 - Nezaměstnanost v okresech Středočeského kraje k 31.10.2021**

| Okres            | Počet nezaměstnaných |             | Volná pracovní místa | Počet uchazečů na 1 VPM | Podíl nezaměstnaných osob [%] |
|------------------|----------------------|-------------|----------------------|-------------------------|-------------------------------|
|                  | Celkem               | z toho ženy |                      |                         |                               |
| Benešov          | 1246                 | 695         | 2844                 | 0,4                     | 1,7                           |
| Beroun           | 2158                 | 1107        | 4367                 | 0,5                     | 3,2                           |
| Kladno           | 5385                 | 2919        | 3629                 | 1,5                     | 4,6                           |
| Kolín            | 2739                 | 1564        | 4099                 | 0,7                     | 3,8                           |
| Kutná Hora       | 1495                 | 847         | 2167                 | 0,7                     | 2,8                           |
| Mělník           | 3306                 | 1871        | 5407                 | 0,6                     | 4,3                           |
| Mladá Boleslav   | 1894                 | 1055        | 9225                 | 0,2                     | 2,1                           |
| Nymburk          | 2779                 | 1506        | 3455                 | 0,8                     | 4,0                           |
| Praha Východ     | 1838                 | 1019        | 18065                | 0,1                     | 1,4                           |
| Praha Západ      | 1989                 | 1127        | 5834                 | 0,3                     | 1,9                           |
| Příbram          | 2944                 | 1485        | 4981                 | 0,6                     | 3,8                           |
| Rakovník         | 1162                 | 664         | 1097                 | 1,1                     | 3,0                           |
| Středočeský kraj | 28935                | 15859       | 65170                | 0,4                     | 3,0                           |
| Česká republika  | 251689               | 133147      | 352454               | 0,7                     | 3,4                           |



## 2. Vybrané nástroje aktivní politiky zaměstnanosti ve Středočeském kraji

Tabulka č. 4 – Osoby podpořené v rámci APZ a rekvalifikace uchazečů a zájemců o zaměstnání

| Osoby podpořené v rámci APZ a rekvalifikace uchazečů a zájemců o zaměstnání   |                  |             |                           |             |
|---|------------------|-------------|---------------------------|-------------|
| ukazatel (celkový počet)  | Sledovaný stav k |             | Celkem od počátku roku do |             |
|   | 31.10.2020       | 31.10.2021  | 31.10.2020                | 31.10.2021  |
| <b>osoby podpořené v rámci APZ</b>  |                  |             |                           |             |
| veřejně prospěšné práce (VPP)   | 235              | 516         | 265                       | 597         |
| veřejně prospěšné práce (VPP) - ESF <sup>1)</sup>                             | 255              | 45          | 275                       | 64          |
| společensky účelná prac. místa (SÚPM)   | 14               | 60          | 18                        | 71          |
| společensky účelná prac. místa (SÚPM) - ESF <sup>1)</sup>                     | 215              | 275         | 243                       | 277         |
| SÚPM - samostatně výděleč. činnost (SVČ)                                      | 45               | 49          | 18                        | 38          |
| SÚPM - samostatně výděleč. činnost (SVČ) - ESF <sup>1)</sup>                  | 0                | 0           | 0                         | 0           |
| zřízení prac. místa pro OZP (bez SVČ)   | 9                | 15          | 1                         | 8           |
| zřízení prac. místa pro OZP - SVČ   | 0                | 0           | 0                         | 0           |
| vytvořená pracovní místa (NIP)  | 0                | 43          | 0                         | 44          |
| ostatní nástroje APZ  | 12               | 21          | 13                        | 25          |
| <b>rekvalifikace uchazečů a zájemců o zaměstnání</b>                          |                  |             |                           |             |
| uchazeči a zájemci zařazení do rekvalifikací                                  | 0                | 1           | 0                         | 1           |
| uchazeči a zájemci zařazení do rekvalifikací - ESF <sup>1)</sup>              | 2                | 56          | 124                       | 200         |
| uchazeči a zájemci, kteří zahájili zvolenou rekvalifikaci                     | 0                | 0           | 0                         | 0           |
| uchazeči a zájemci, kteří zahájili zvolenou rekvalifikaci - ESF <sup>1)</sup> | 60               | 112         | 407                       | 879         |
| <b>Osoby podpořené v rámci APZ celkem</b>                                     | <b>847</b>       | <b>1193</b> | <b>1364</b>               | <b>2204</b> |

1) financováno převážně z Evropského sociálního fondu

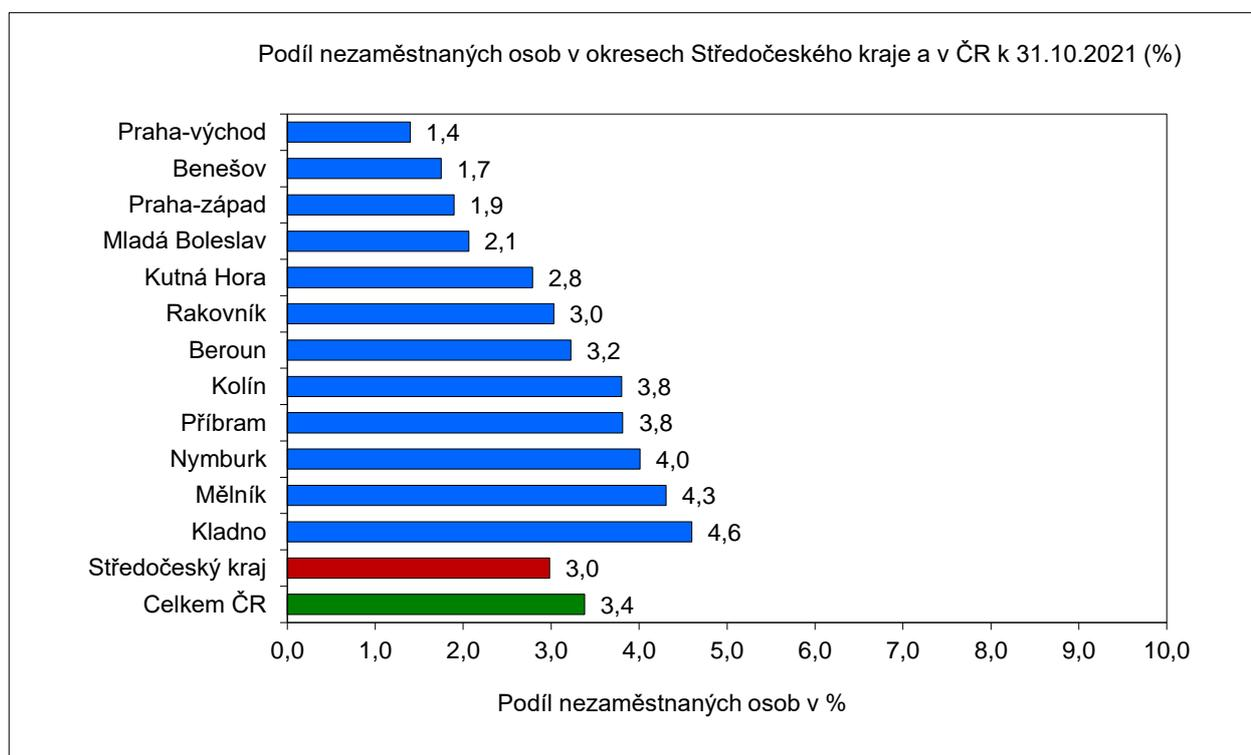
Podrobnější statistické údaje o nástrojích APZ naleznete na stránkách Integrovaného portálu MPSV, v měsíčních statistikách nezaměstnanosti <https://www.mpsv.cz/web/cz/mesicni>

## 3. MAPY „ArcView“ - Podíl nezaměstnaných v okresech kraje apod. (viz přílohy)

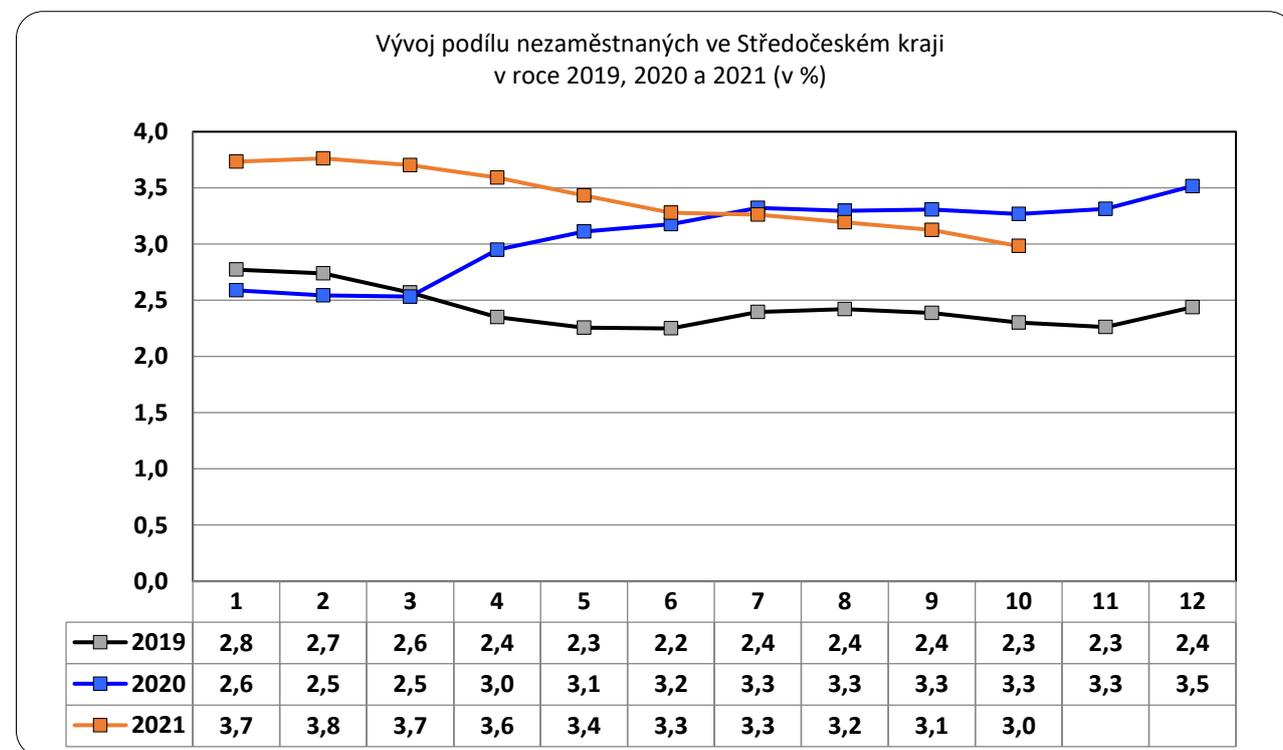
## 4. GRAFY



### Podíl nezaměstnaných osob v okresech Středočeského kraje a v ČR k 31.10.2021

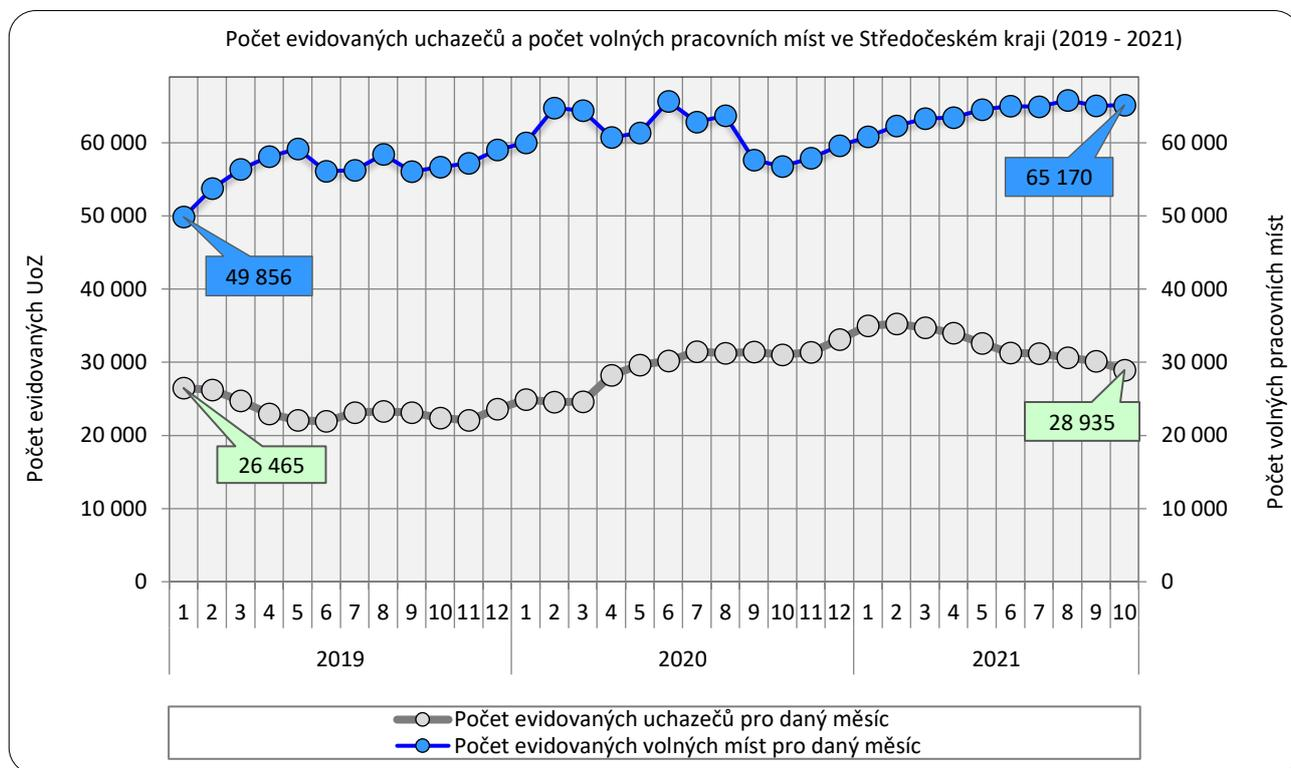


### Vývoj podílu nezaměstnaných ve Středočeském kraji v letech 2019 – 2021

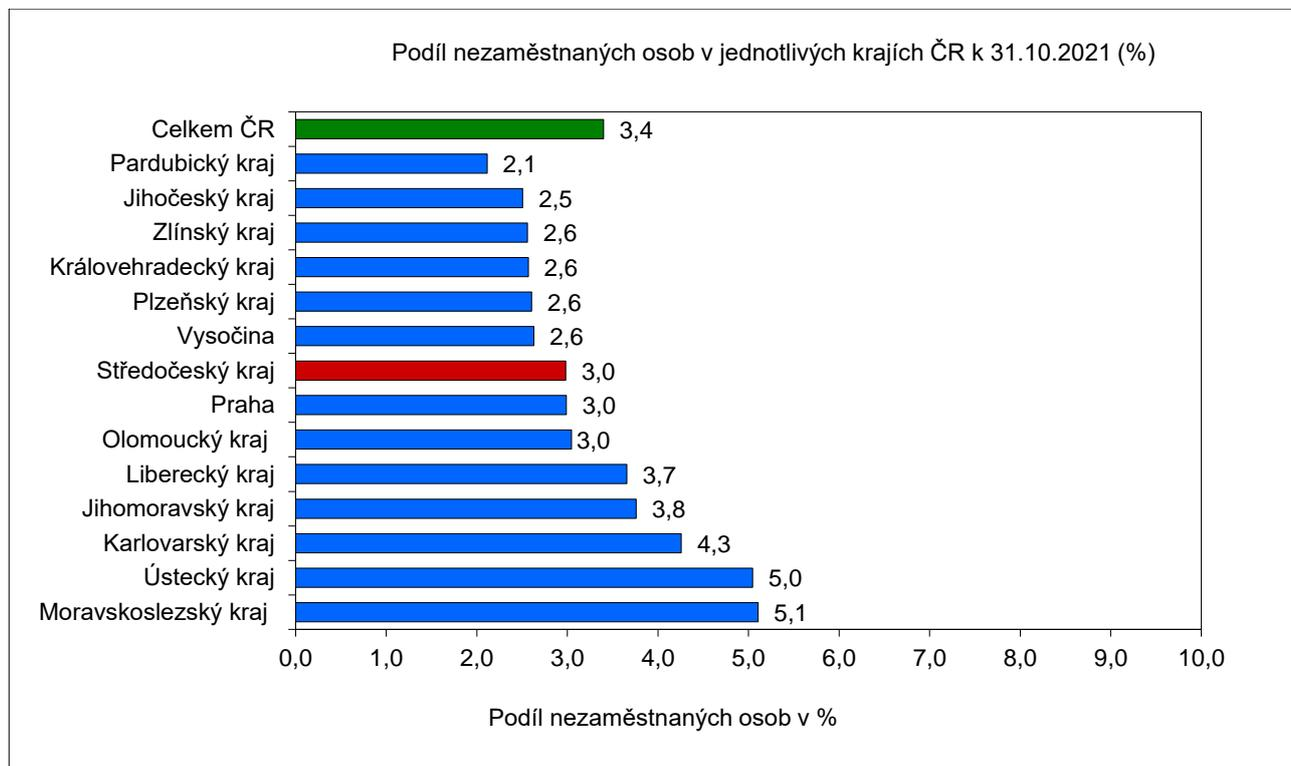




### Vývoj počtu uchazečů a VPM ve Středočeském kraji v letech 2019 - 2021



### Podíl nezaměstnaných osob v jednotlivých krajích ČR k 31.10.2021 v (%)





## 5. Setřídění okresů k 31.10.2021

|    | PNO v %             |     | meziměs.<br>přírůst / úbytek<br>nezam. v % |      | počet<br>uchazečů<br>na 1 VPM |      |
|----|---------------------|-----|--|------|-------------------------------|------|
| 1  | Karviná             | 8,6 | Jičín                                      | 0,2  | Karviná                       | 10,5 |
| 2  | Most                | 6,4 | Jindřichův Hradec                          | 0,2  | Most                          | 4,8  |
| 3  | Ostrava-město       | 6,0 | Písek                                      | -0,7 | Ústí nad Labem                | 4,0  |
| 4  | Chomutov            | 5,9 | Česká Lípa                                 | -0,8 | Bruntál                       | 3,9  |
| 5  | Ústí nad Labem      | 5,9 | Jeseník                                    | -1,0 | Sokolov                       | 3,9  |
| 6  | Louny               | 5,6 | Louny                                      | -1,3 | Znojmo                        | 2,8  |
| 7  | Bruntál             | 5,5 | Bruntál                                    | -1,8 | Ostrava-město                 | 2,6  |
| 8  | Sokolov             | 5,0 | Karviná                                    | -2,1 | Hodonín                       | 2,5  |
| 9  | Hodonín             | 4,7 | Chomutov                                   | -2,2 | Děčín                         | 2,5  |
| 10 | Brno-město          | 4,6 | Znojmo                                     | -2,2 | Louny                         | 2,3  |
| 11 | Kladno              | 4,6 | Semily                                     | -2,2 | Opava                         | 2,2  |
| 12 | Děčín               | 4,6 | Mladá Boleslav                             | -2,3 | Blansko                       | 2,1  |
| 13 | Karlovy Vary        | 4,5 | Mělník                                     | -2,3 | Přerov                        | 2,0  |
| 14 | Znojmo              | 4,4 | Šumperk                                    | -2,4 | Jeseník                       | 2,0  |
| 15 | Mělník              | 4,3 | Ústí nad Labem                             | -2,5 | Jablonec nad Nisou            | 1,9  |
| 16 | Teplice             | 4,1 | Uherské Hradiště                           | -2,5 | Frýdek-Místek                 | 1,8  |
| 17 | Liberec             | 4,1 | Jablonec nad Nisou                         | -2,5 | Třebíč                        | 1,7  |
| 18 | Nymburk             | 4,0 | Prostějov                                  | -2,5 | Litoměřice                    | 1,7  |
| 19 | Přerov              | 4,0 | Plzeň-sever                                | -2,6 | Karlovy Vary                  | 1,6  |
| 20 | Příbram             | 3,8 | Trutnov                                    | -2,6 | Šumperk                       | 1,6  |
| 21 | Kolín               | 3,8 | Plzeň-jih                                  | -2,6 | Žďár nad Sázavou              | 1,6  |
| 22 | Jablonec nad Nisou  | 3,8 | Strakonice                                 | -2,6 | Teplice                       | 1,5  |
| 23 | Semily              | 3,6 | Litoměřice                                 | -2,7 | Kladno                        | 1,5  |
| 24 | Český Krumlov       | 3,6 | Hodonín                                    | -2,9 | Česká Lípa                    | 1,5  |
| 25 | Šumperk             | 3,3 | Kladno                                     | -2,9 | Kroměříž                      | 1,3  |
| 26 | Cheb                | 3,3 | Opava                                      | -3,0 | Nový Jičín                    | 1,3  |
| 27 | Třebíč              | 3,2 | Břeclav                                    | -3,1 | Trutnov                       | 1,3  |
| 28 | Jeseník             | 3,2 | Blansko                                    | -3,1 | Olomouc                       | 1,2  |
| 29 | Beroun              | 3,2 | Kolín                                      | -3,4 | Semily                        | 1,1  |
| 30 | Vsetín              | 3,2 | Frýdek-Místek                              | -3,4 | Rakovník                      | 1,1  |
| 31 | Náchod              | 3,2 | Chrudim                                    | -3,4 | Břeclav                       | 1,0  |
| 32 | Rokycany            | 3,1 | Prachatice                                 | -3,4 | Náchod                        | 1,0  |
| 33 | Tábor               | 3,1 | Rakovník                                   | -3,4 | Havlíčkův Brod                | 1,0  |
| 34 | Litoměřice          | 3,1 | České Budějovice                           | -3,4 | Liberec                       | 0,9  |
| 35 | Nový Jičín          | 3,1 | Plzeň-město                                | -3,5 | Chomutov                      | 0,9  |
| 36 | Rakovník            | 3,0 | Brno-město                                 | -3,6 | Strakonice                    | 0,9  |
| 37 | Tachov              | 3,0 | Liberec                                    | -3,6 | Vsetín                        | 0,8  |
| 38 | Praha               | 3,0 | Tachov                                     | -3,6 | Prostějov                     | 0,8  |
| 39 | Frýdek-Místek       | 3,0 | Český Krumlov                              | -3,6 | Nymburk                       | 0,8  |
| 40 | Trutnov             | 3,0 | Svitavy                                    | -3,7 | Plzeň-sever                   | 0,8  |
| 41 | Domažlice           | 2,9 | Příbram                                    | -3,7 | Vyškov                        | 0,8  |
| 42 | Žďár nad Sázavou    | 2,9 | Náchod                                     | -3,8 | Uherské Hradiště              | 0,8  |
| 43 | Blansko             | 2,9 | Nymburk                                    | -4,0 | Brno-venkov                   | 0,7  |
| 44 | Břeclav             | 2,9 | Brno-venkov                                | -4,0 | Kutná Hora                    | 0,7  |
| 45 | Česká Lípa          | 2,8 | Tábor                                      | -4,1 | České Budějovice              | 0,7  |
| 46 | Brno-venkov         | 2,8 | Nový Jičín                                 | -4,2 | Jindřichův Hradec             | 0,7  |
| 47 | Olomouc             | 2,8 | Sokolov                                    | -4,2 | Hradec Králové                | 0,7  |
| 48 | Kutná Hora          | 2,8 | Jihlava                                    | -4,3 | Kolín                         | 0,7  |
| 49 | Opava               | 2,7 | Ostrava-město                              | -4,3 | Brno-město                    | 0,7  |
| 50 | Hradec Králové      | 2,7 | Žďár nad Sázavou                           | -4,5 | Cheb                          | 0,6  |
| 51 | Plzeň-sever         | 2,7 | Havlíčkův Brod                             | -4,5 | Mělník                        | 0,6  |
| 52 | České Budějovice    | 2,6 | Beroun                                     | -4,6 | Rokycany                      | 0,6  |
| 53 | Havlíčkův Brod      | 2,5 | Děčín                                      | -4,7 | Jičín                         | 0,6  |
| 54 | Kroměříž            | 2,5 | Teplice                                    | -4,7 | Příbram                       | 0,6  |
| 55 | Plzeň-město         | 2,5 | Karlovy Vary                               | -4,9 | Chrudim                       | 0,6  |
| 56 | Jihlava             | 2,4 | Hradec Králové                             | -5,0 | Písek                         | 0,6  |
| 57 | Uherské Hradiště    | 2,4 | Rokycany                                   | -5,0 | Zlín                          | 0,6  |
| 58 | Strakonice          | 2,3 | Most                                       | -5,0 | Tábor                         | 0,6  |
| 59 | Vyškov              | 2,3 | Pardubice                                  | -5,0 | Domažlice                     | 0,6  |
| 60 | Chrudim             | 2,2 | Přerov                                     | -5,2 | Svitavy                       | 0,5  |
| 61 | Klatovy             | 2,2 | Kroměříž                                   | -5,2 | Jihlava                       | 0,5  |
| 62 | Zlín                | 2,2 | Vsetín                                     | -5,4 | Beroun                        | 0,5  |
| 63 | Plzeň-jih           | 2,2 | Třebíč                                     | -5,5 | Ústí nad Orlicí               | 0,5  |
| 64 | Prostějov           | 2,1 | Kutná Hora                                 | -5,6 | Plzeň-město                   | 0,5  |
| 65 | Pardubice           | 2,1 | Praha                                      | -5,6 | Benešov                       | 0,4  |
| 66 | Svitavy             | 2,1 | Vyškov                                     | -5,9 | Rychnov nad Kněžnou           | 0,4  |
| 67 | Písek               | 2,1 | Benešov                                    | -6,1 | Prachatice                    | 0,4  |
| 68 | Mladá Boleslav      | 2,1 | Rychnov nad Kněžnou                        | -6,1 | Klatovy                       | 0,4  |
| 69 | Ústí nad Orlicí     | 2,0 | Klatovy                                    | -6,4 | Praha-západ                   | 0,3  |
| 70 | Prachatice          | 1,9 | Cheb                                       | -6,5 | Český Krumlov                 | 0,3  |
| 71 | Praha-západ         | 1,9 | Olomouc                                    | -6,5 | Pardubice                     | 0,3  |
| 72 | Jičín               | 1,8 | Praha-západ                                | -6,7 | Plzeň-jih                     | 0,3  |
| 73 | Benešov             | 1,7 | Ústí nad Orlicí                            | -6,7 | Praha                         | 0,3  |
| 74 | Jindřichův Hradec   | 1,7 | Praha-východ                               | -7,6 | Pelhřimov                     | 0,3  |
| 75 | Pelhřimov           | 1,7 | Zlín                                       | -7,9 | Mladá Boleslav                | 0,2  |
| 76 | Rychnov nad Kněžnou | 1,6 | Domažlice                                  | -8,2 | Tachov                        | 0,1  |
| 77 | Praha-východ        | 1,4 | Pelhřimov                                  | -8,6 | Praha-východ                  | 0,1  |
|    | Celkem ČR           | 3,4 | Celkem ČR                                  | -4,0 | Celkem ČR                     | 0,7  |



## 7. Přílohy k měsíční statistické zprávě

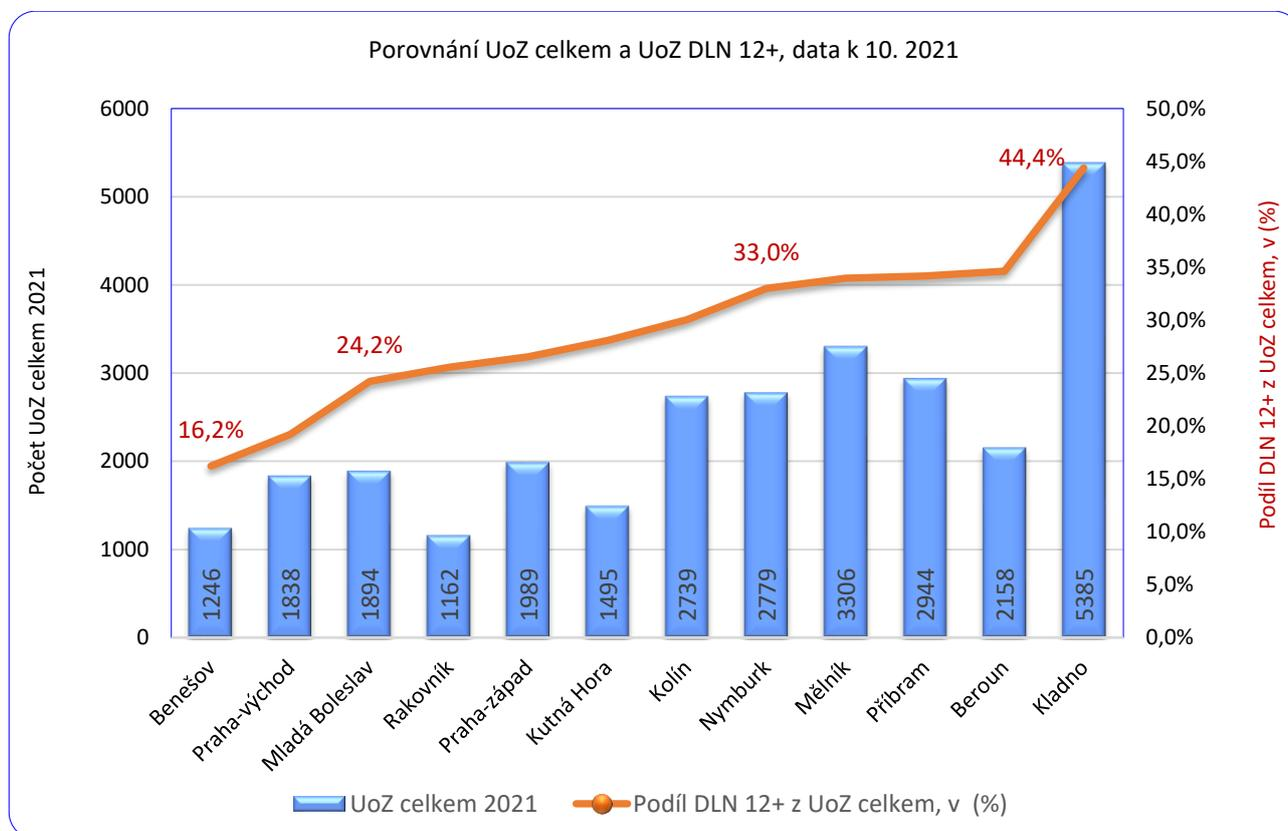
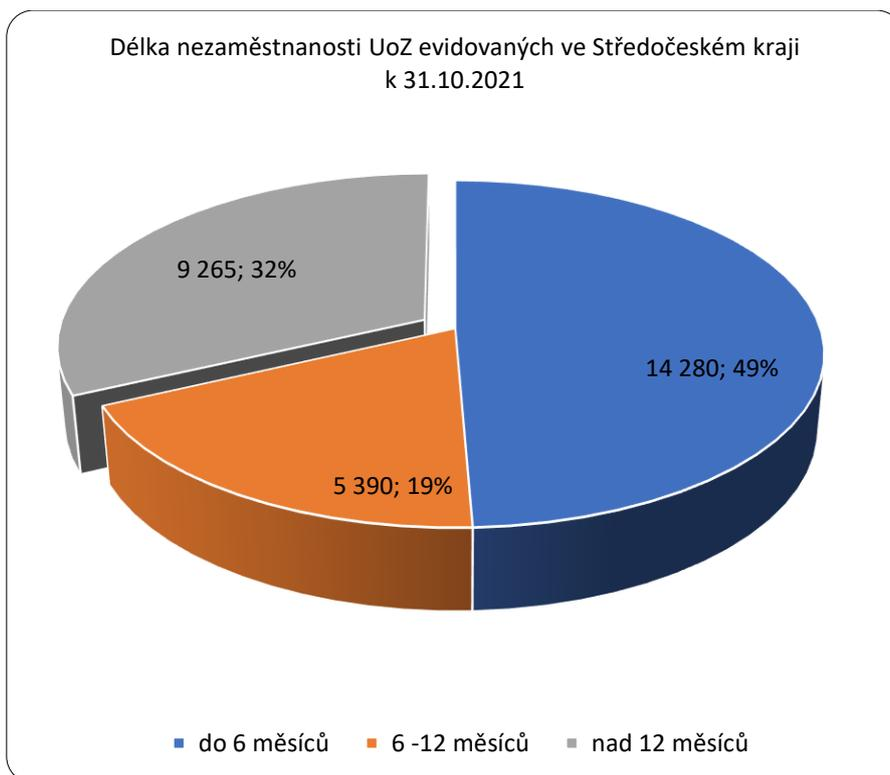
**Středočeský kraj**

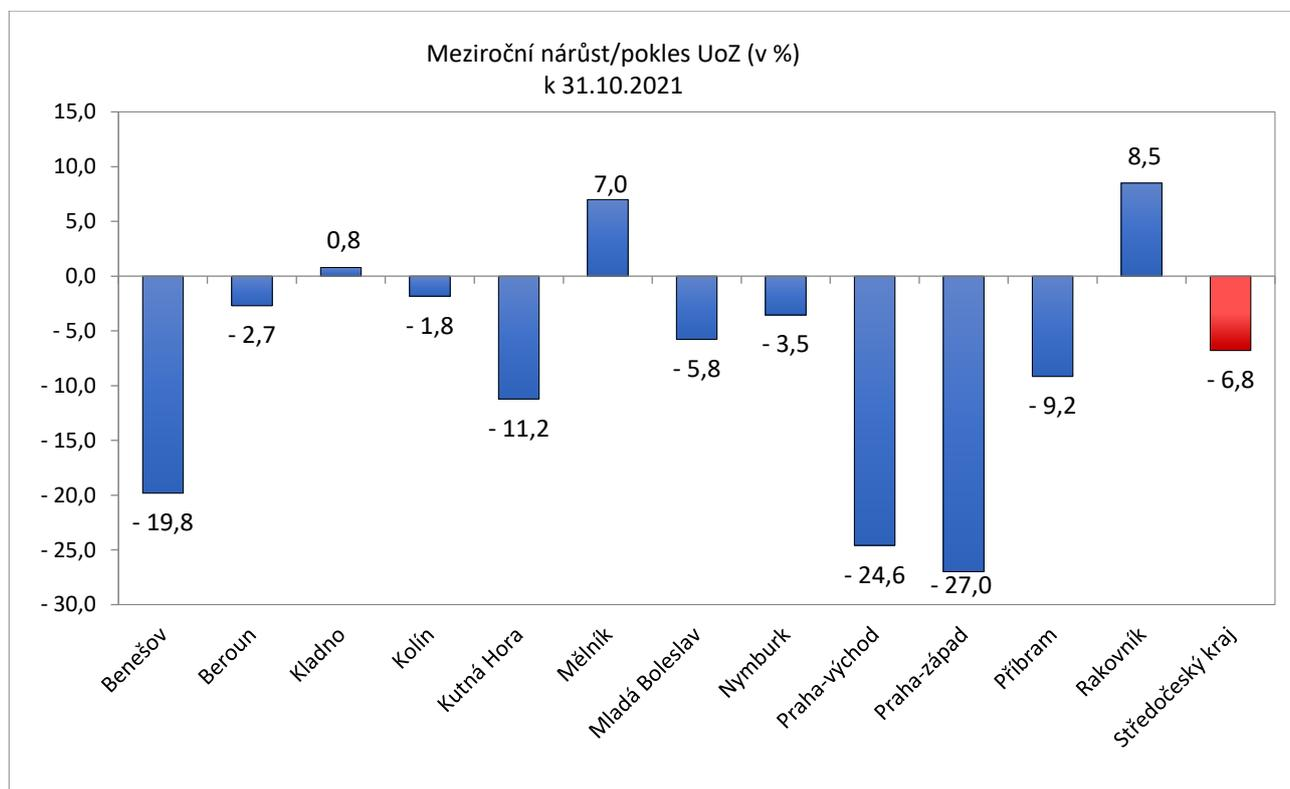
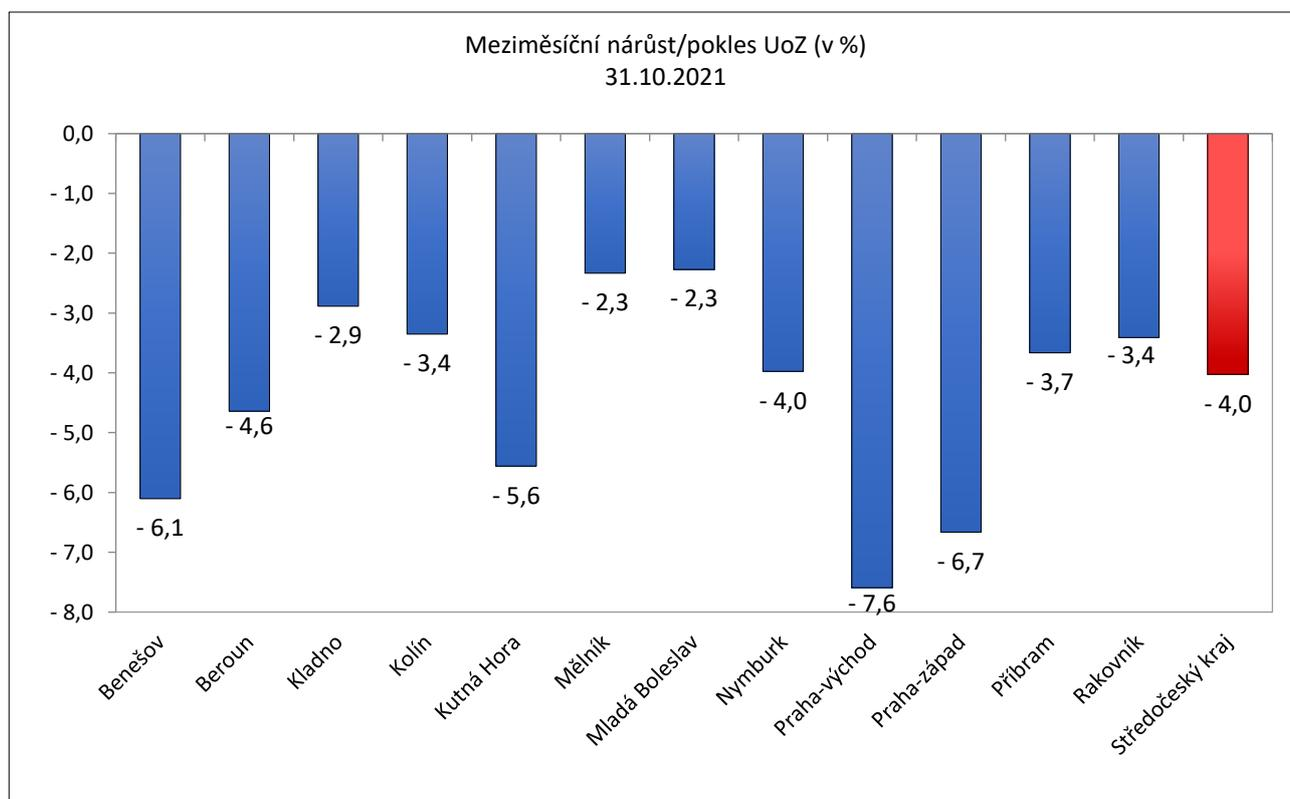
## Vývoj počtu uchazečů, meziměsíční a meziroční rozdíl

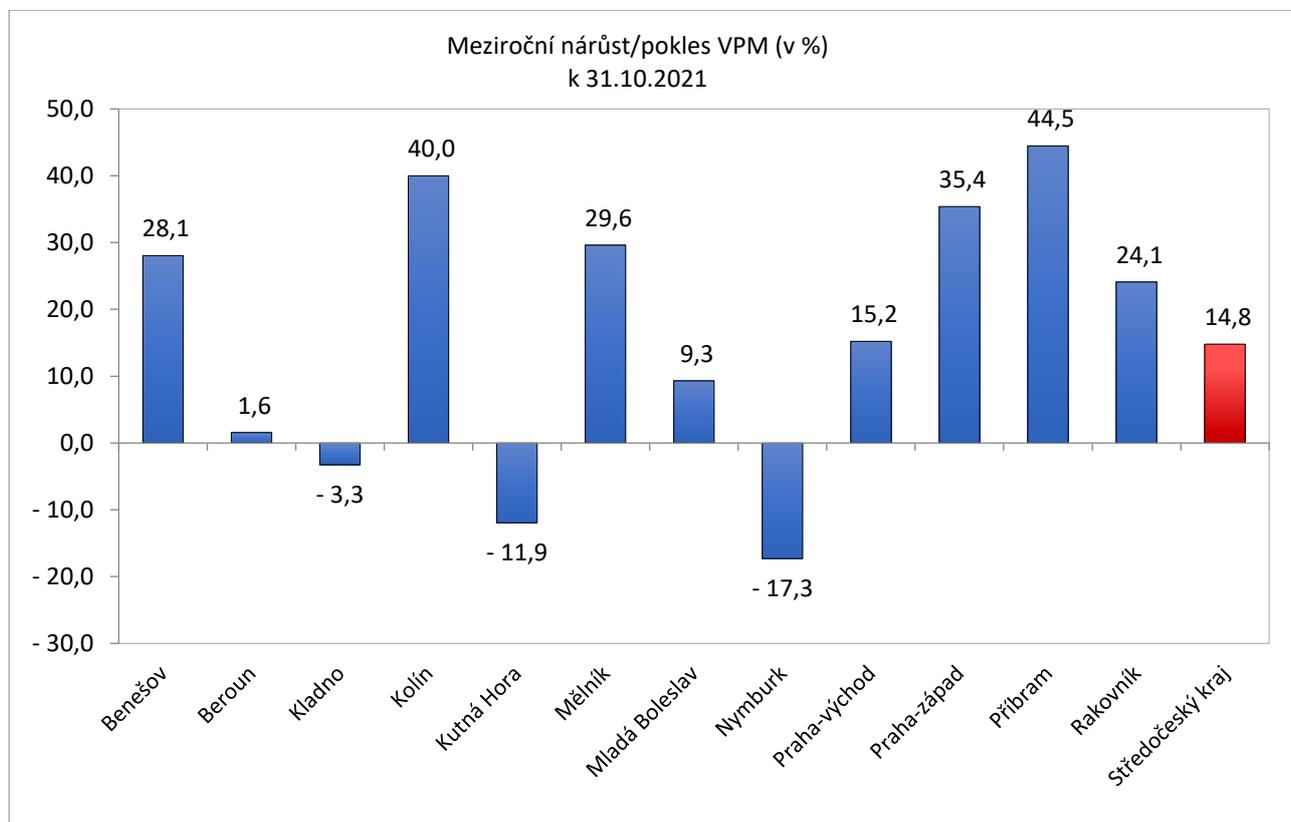
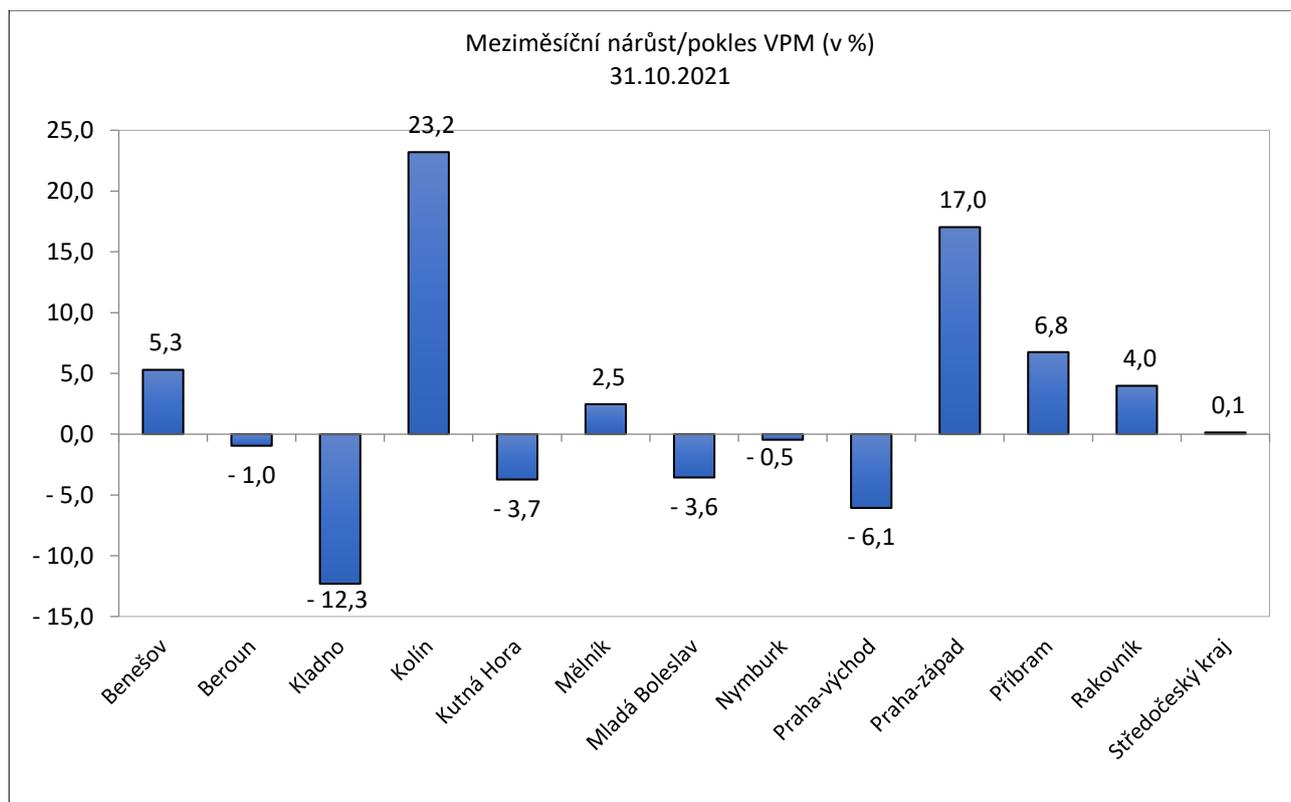
| Rok  | Měsíc | Počet evidovaných uchazečů pro daný měsíc | Meziroční rozdíl | Meziroční rozdíl (%) | Meziměsíční rozdíl | Meziměsíční rozdíl (%) | Rozdíl počtu uchazečů mezi daným měsícem a před třemi měsíci | Rozdíl počtu uchazečů mezi daným měsícem a před třemi měsíci (%) |
|------|-------|---|------------------|----------------------|--------------------|------------------------|--|--|
| 2018 | 1     | 30 303                                    | -9 367           | -23,61%              | 933                | 3,18%                  | 1 606  | 5,60%  |
|      | 2     | 29 412                                    | -9 398           | -24,22%              | -891               | -2,94%                 | 1 419  | 5,07%  |
|      | 3     | 27 847                                    | -8 427           | -23,23%              | -1 565             | -5,32%                 | -1 523   | -5,19%   |
|      | 4     | 25 984                                    | -7 538           | -22,49%              | -1 863             | -6,69%                 | -4 319   | -14,25%  |
|      | 5     | 24 921                                    | -6 914           | -21,72%              | -1 063             | -4,09%                 | -4 491   | -15,27%  |
|      | 6     | 24 455                                    | -6 406           | -20,76%              | -466               | -1,87%                 | -3 392   | -12,18%  |
|      | 7     | 25 636                                    | -6 183           | -19,43%              | 1 181              | 4,83%                  | -348   | -1,34%   |
|      | 8     | 25 701                                    | -5 553           | -17,77%              | 65                 | 0,25%                  | 780  | 3,13%  |
|      | 9     | 25 134                                    | -5 121           | -16,93%              | -567               | -2,21%                 | 679  | 2,78%  |
|      | 10    | 23 979                                    | -4 718           | -16,44%              | -1 155             | -4,60%                 | -1 657   | -6,46%   |
|      | 11    | 23 752                                    | -4 241           | -15,15%              | -227               | -0,95%                 | -1 949   | -7,58%   |
|      | 12    | 25 238                                    | -4 132           | -14,07%              | 1 486              | 6,26%                  | 104  | 0,41%  |
| 2019 | 1     | 26 465                                    | -3 838           | -12,67%              | 1 227              | 4,86%                  | 2 486  | 10,37%   |
|      | 2     | 26 224                                    | -3 188           | -10,84%              | -241               | -0,91%                 | 2 472  | 10,41%   |
|      | 3     | 24 736                                    | -3 111           | -11,17%              | -1 488             | -5,67%                 | -502   | -1,99%   |
|      | 4     | 22 935                                    | -3 049           | -11,73%              | -1 801             | -7,28%                 | -3 530   | -13,34%  |
|      | 5     | 22 072                                    | -2 849           | -11,43%              | -863               | -3,76%                 | -4 152   | -15,83%  |
|      | 6     | 21 929                                    | -2 526           | -10,33%              | -143               | -0,65%                 | -2 807   | -11,35%  |
|      | 7     | 23 139                                    | -2 497           | -9,74%               | 1 210              | 5,52%                  | 204  | 0,89%  |
|      | 8     | 23 319                                    | -2 382           | -9,27%               | 180                | 0,78%                  | 1 247  | 5,65%  |
|      | 9     | 23 128                                    | -2 006           | -7,98%               | -191               | -0,82%                 | 1 199  | 5,47%  |
|      | 10    | 22 366                                    | -1 613           | -6,73%               | -762               | -3,29%                 | -773   | -3,34%   |
|      | 11    | 22 089                                    | -1 663           | -7,00%               | -277               | -1,24%                 | -1 230   | -5,27%   |
|      | 12    | 23 592                                    | -1 646           | -6,52%               | 1 503              | 6,80%                  | 464  | 2,01%  |
| 2020 | 1     | 24 923                                    | -1 542           | -5,83%               | 1 331              | 5,64%                  | 2 557  | 11,43%   |
|      | 2     | 24 566                                    | -1 658           | -6,32%               | -357               | -1,43%                 | 2 477  | 11,21%   |
|      | 3     | 24 602                                    | -134             | -0,54%               | 36                 | 0,15%                  | 1 010  | 4,28%  |
|      | 4     | 28 230                                    | 5 295            | 23,09%               | 3 628              | 14,75%                 | 3 307  | 13,27%   |
|      | 5     | 29 627                                    | 7 555            | 34,23%               | 1 397              | 4,95%                  | 5 061  | 20,60%   |
|      | 6     | 30 198                                    | 8 269            | 37,71%               | 571                | 1,93%                  | 5 596  | 22,75%   |
|      | 7     | 31 448                                    | 8 309            | 35,91%               | 1 250              | 4,14%                  | 3 218  | 11,40%   |
|      | 8     | 31 241                                    | 7 922            | 33,97%               | -207               | -0,66%                 | 1 614  | 5,45%  |
|      | 9     | 31 424                                    | 8 296            | 35,87%               | 183                | 0,59%                  | 1 226  | 4,06%  |
|      | 10    | 31 043                                    | 8 677            | 38,80%               | -381               | -1,21%                 | -405   | -1,29%   |
|      | 11    | 31 362                                    | 9 273            | 41,98%               | 319                | 1,03%                  | 121  | 0,39%  |
|      | 12    | 33 114                                    | 9 522            | 40,36%               | 1 752              | 5,59%                  | 1 690  | 5,38%  |
| 2021 | 1     | 34 983                                    | 10 060           | 40,36%               | 1 869              | 5,64%                  | 3 940  | 12,69%   |
|      | 2     | 35 239                                    | 10 673           | 43,45%               | 256                | 0,73%                  | 3 877  | 12,36%   |
|      | 3     | 34 714                                    | 10 112           | 41,10%               | -525               | -1,49%                 | 1 600  | 4,83%  |
|      | 4     | 33 981                                    | 5 751            | 20,37%               | -733               | -2,11%                 | -1 002   | -2,86%   |
|      | 5     | 32 615                                    | 2 988            | 10,09%               | -1 366             | -4,02%                 | -2 624   | -7,45%   |
|      | 6     | 31 301                                    | 1 103            | 3,65%                | -1 314             | -4,03%                 | -3 413   | -9,83%   |
|      | 7     | 31 200                                    | -248             | -0,79%               | -101               | -0,32%                 | -2 781   | -8,18%   |
|      | 8     | 30 652                                    | -589             | -1,89%               | -548               | -1,76%                 | -1 963   | -6,02%   |
|      | 9     | 30 148                                    | -1 276           | -4,06%               | -504               | -1,64%                 | -1 153   | -3,68%   |
|      | 10    | 28 935                                    | -2 108           | -6,79%               | -1 213             | -4,02%                 | -2 265   | -7,26%   |

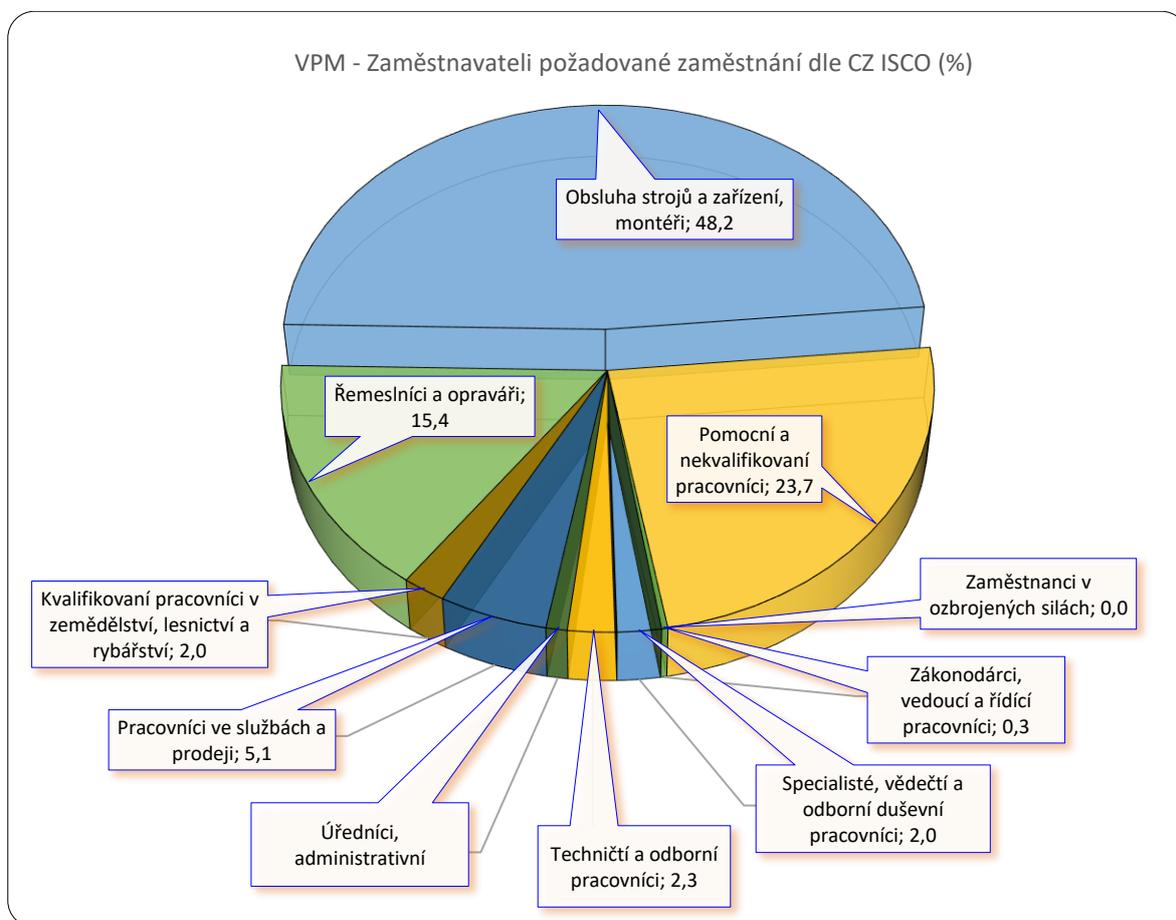
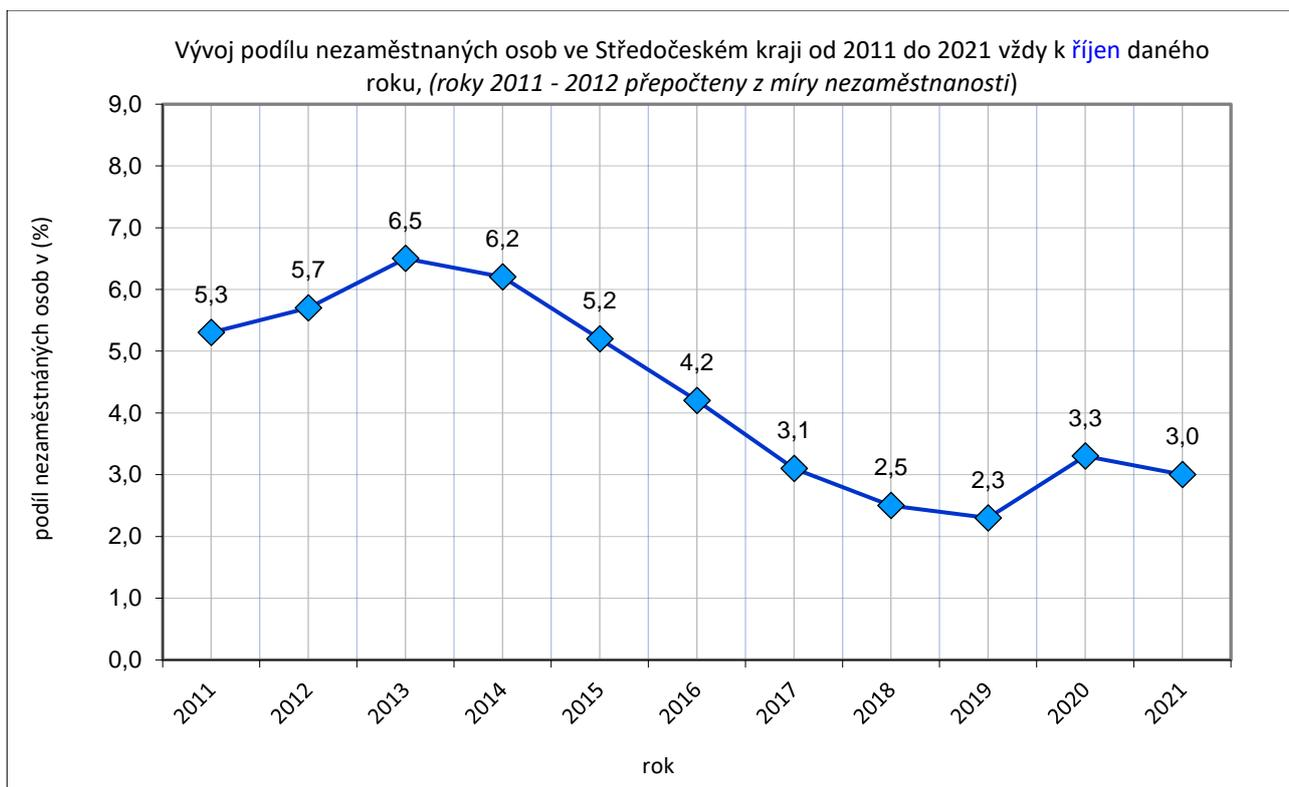
**Středočeský kraj****Vývoj počtu volných míst, meziměsíční a meziroční rozdíl**

| Rok  | Měsíc | Počet evidovaných volných míst pro daný měsíc | Meziroční rozdíl | Meziroční rozdíl (%) | Meziměsíční rozdíl | Meziměsíční rozdíl (%) | Rozdíl počtu volných míst mezi daným měsícem a před třemi měsíci | Rozdíl počtu volných míst mezi daným měsícem a před třemi měsíci (%) |
|------|-------|---|------------------|----------------------|--------------------|------------------------|--|--|
| 2018 | 1     | 32 233  | 13 962           | 76,42%               | 1 912              | 6,31%                  | 3 531  | 12,30%   |
|      | 2     | 34 100  | 14 526           | 74,21%               | 1 867              | 5,79%                  | 4 511  | 15,25%   |
|      | 3     | 37 036  | 17 938           | 93,93%               | 2 936              | 8,61%                  | 6 715  | 22,15%   |
|      | 4     | 39 105  | 19 487           | 99,33%               | 2 069              | 5,59%                  | 6 872  | 21,32%   |
|      | 5     | 39 066  | 16 828           | 75,67%               | -39                | -0,10%                 | 4 966  | 14,56%   |
|      | 6     | 41 938  | 18 265           | 77,16%               | 2 872              | 7,35%                  | 4 902  | 13,24%   |
|      | 7     | 41 565  | 18 085           | 77,02%               | -373               | -0,89%                 | 2 460  | 6,29%  |
|      | 8     | 42 180  | 16 370           | 63,43%               | 615                | 1,48%                  | 3 114  | 7,97%  |
|      | 9     | 43 298  | 16 291           | 60,32%               | 1 118              | 2,65%                  | 1 360  | 3,24%  |
|      | 10    | 44 153  | 15 451           | 53,83%               | 855                | 1,97%                  | 2 588  | 6,23%  |
|      | 11    | 45 690  | 16 101           | 54,42%               | 1 537              | 3,48%                  | 3 510  | 8,32%  |
|      | 12    | 48 071  | 17 750           | 58,54%               | 2 381              | 5,21%                  | 4 773  | 11,02%   |
| 2019 | 1     | 49 856  | 17 623           | 54,67%               | 1 785              | 3,71%                  | 5 703  | 12,92%   |
|      | 2     | 53 741  | 19 641           | 57,60%               | 3 885              | 7,79%                  | 8 051  | 17,62%   |
|      | 3     | 56 386  | 19 350           | 52,25%               | 2 645              | 4,92%                  | 8 315  | 17,30%   |
|      | 4     | 58 114  | 19 009           | 48,61%               | 1 728              | 3,06%                  | 8 258  | 16,56%   |
|      | 5     | 59 179  | 20 113           | 51,48%               | 1 065              | 1,83%                  | 5 438  | 10,12%   |
|      | 6     | 56 112  | 14 174           | 33,80%               | -3 067             | -5,18%                 | -274   | -0,49%   |
|      | 7     | 56 229  | 14 664           | 35,28%               | 117                | 0,21%                  | -1 885   | -3,24%   |
|      | 8     | 58 425  | 16 245           | 38,51%               | 2 196              | 3,91%                  | -754   | -1,27%   |
|      | 9     | 56 078  | 12 780           | 29,52%               | -2 347             | -4,02%                 | -34  | -0,06%   |
|      | 10    | 56 696  | 12 543           | 28,41%               | 618                | 1,10%                  | 467  | 0,83%  |
|      | 11    | 57 190  | 11 500           | 25,17%               | 494                | 0,87%                  | -1 235   | -2,11%   |
|      | 12    | 59 039  | 10 968           | 22,82%               | 1 849              | 3,23%                  | 2 961  | 5,28%  |
| 2020 | 1     | 59 989  | 10 133           | 20,32%               | 950                | 1,61%                  | 3 293  | 5,81%  |
|      | 2     | 64 745  | 11 004           | 20,48%               | 4 756              | 7,93%                  | 7 555  | 13,21%   |
|      | 3     | 64 397  | 8 011            | 14,21%               | -348               | -0,54%                 | 5 358  | 9,08%  |
|      | 4     | 60 732  | 2 618            | 4,50%                | -3 665             | -5,69%                 | 743  | 1,24%  |
|      | 5     | 61 348  | 2 169            | 3,67%                | 616                | 1,01%                  | -3 397   | -5,25%   |
|      | 6     | 65 677  | 9 565            | 17,05%               | 4 329              | 7,06%                  | 1 280  | 1,99%  |
|      | 7     | 62 837  | 6 608            | 11,75%               | -2 840             | -4,32%                 | 2 105  | 3,47%  |
|      | 8     | 63 727  | 5 302            | 9,07%                | 890                | 1,42%                  | 2 379  | 3,88%  |
|      | 9     | 57 666  | 1 588            | 2,83%                | -6 061             | -9,51%                 | -8 011   | -12,20%  |
|      | 10    | 56 770  | 74               | 0,13%                | -896               | -1,55%                 | -6 067   | -9,66%   |
|      | 11    | 57 915  | 725              | 1,27%                | 1 145              | 2,02%                  | -5 812   | -9,12%   |
|      | 12    | 59 628  | 589              | 1,00%                | 1 713              | 2,96%                  | 1 962  | 3,40%  |
| 2021 | 1     | 60 830  | 841              | 1,40%                | 1 202              | 2,02%                  | 4 060  | 7,15%  |
|      | 2     | 62 307  | -2 438           | -3,77%               | 1 477              | 2,43%                  | 4 392  | 7,58%  |
|      | 3     | 63 328  | -1 069           | -1,66%               | 1 021              | 1,64%                  | 3 700  | 6,21%  |
|      | 4     | 63 462  | 2 730            | 4,50%                | 134                | 0,21%                  | 2 632  | 4,33%  |
|      | 5     | 64 541  | 3 193            | 5,20%                | 1 079              | 1,70%                  | 2 234  | 3,59%  |
|      | 6     | 65 017  | -660             | -1,00%               | 476                | 0,74%                  | 1 689  | 2,67%  |
|      | 7     | 64 933  | 2 096            | 3,34%                | -84                | -0,13%                 | 1 471  | 2,32%  |
|      | 8     | 65 810  | 2 083            | 3,27%                | 877                | 1,35%                  | 1 269  | 1,97%  |
|      | 9     | 65 078  | 7 412            | 12,85%               | -732               | -1,11%                 | 61   | 0,09%  |
|      | 10    | 65 170  | 8 400            | 14,80%               | 92                 | 0,14%                  | 237  | 0,36%  |



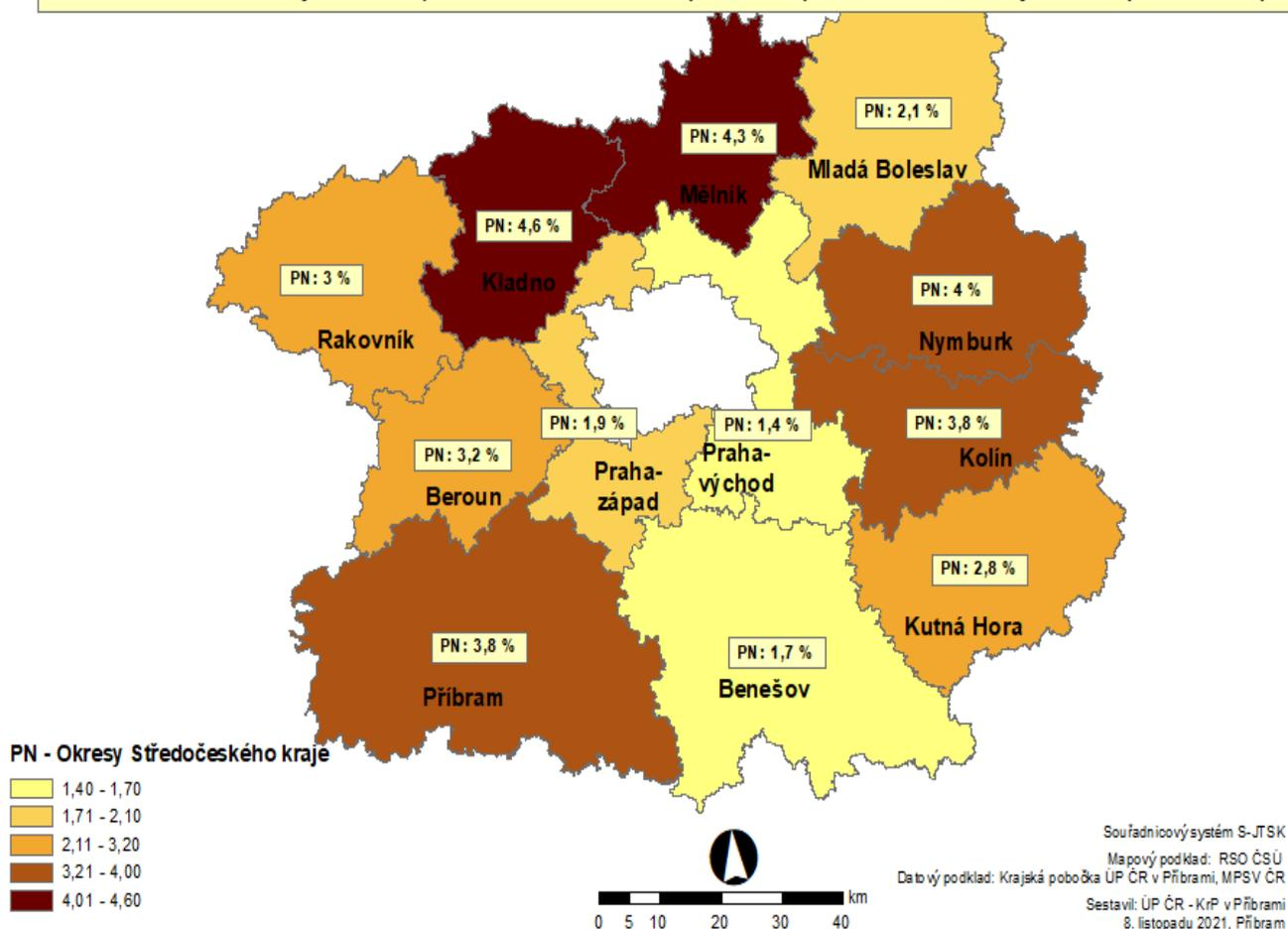






## PODÍL NEZAMĚŠTNANÝCH NA OBYVATELSTVU 15-64 LET (dále jen "PNO"), v % v okresech Středočeského kraje, stav k 31. říjnu 2021

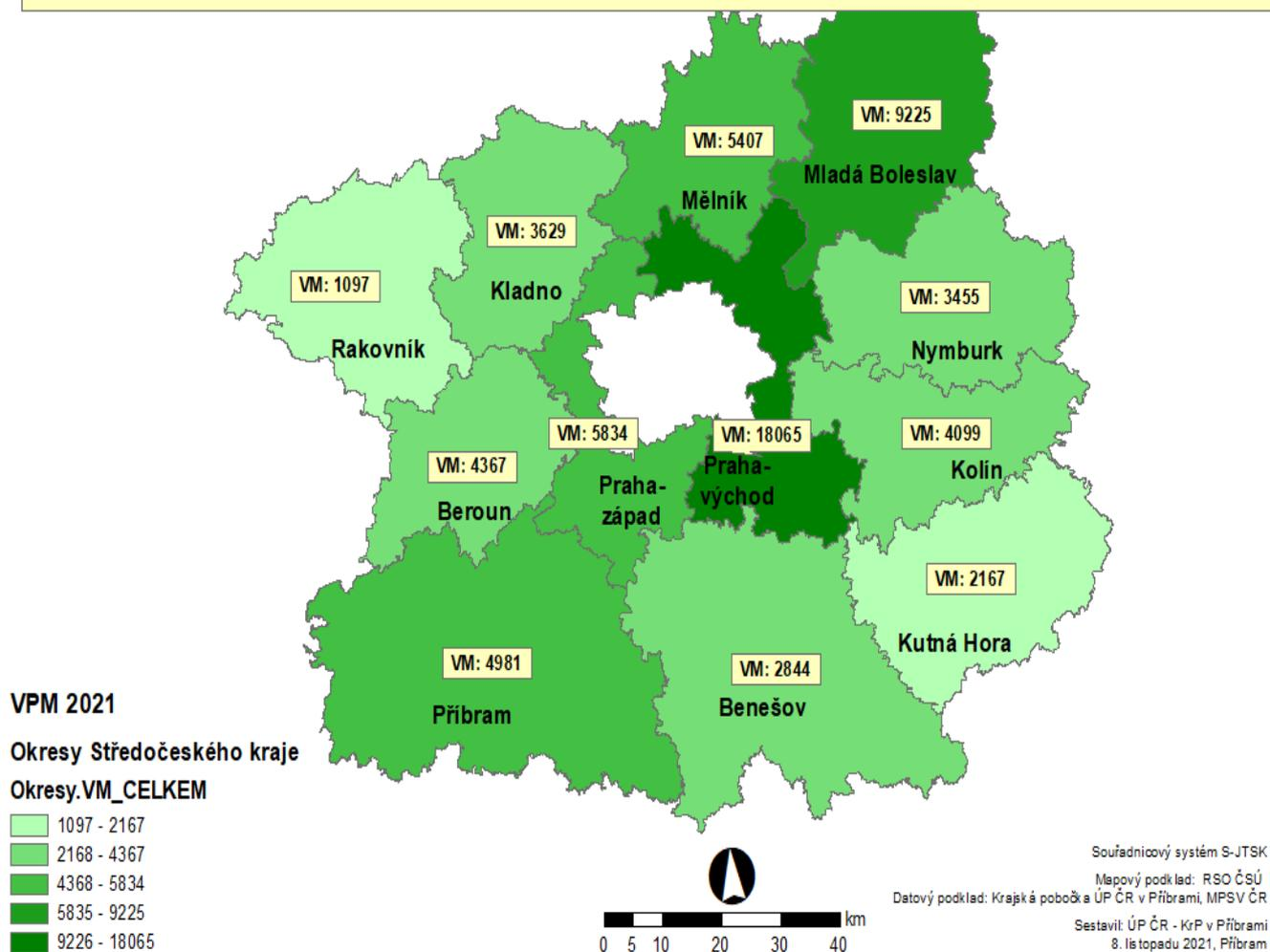
PNO ve Středočeském kraji činí 3,0 % (ve srovnání se zářím 2021 pokles: -0,1 procentního bodu; s říjnem 2020 pokles o: -0,3p.b.)



## POČET VPM EVIDOVANÝCH NA ÚP ČR - KrP v PŘÍBRAMI

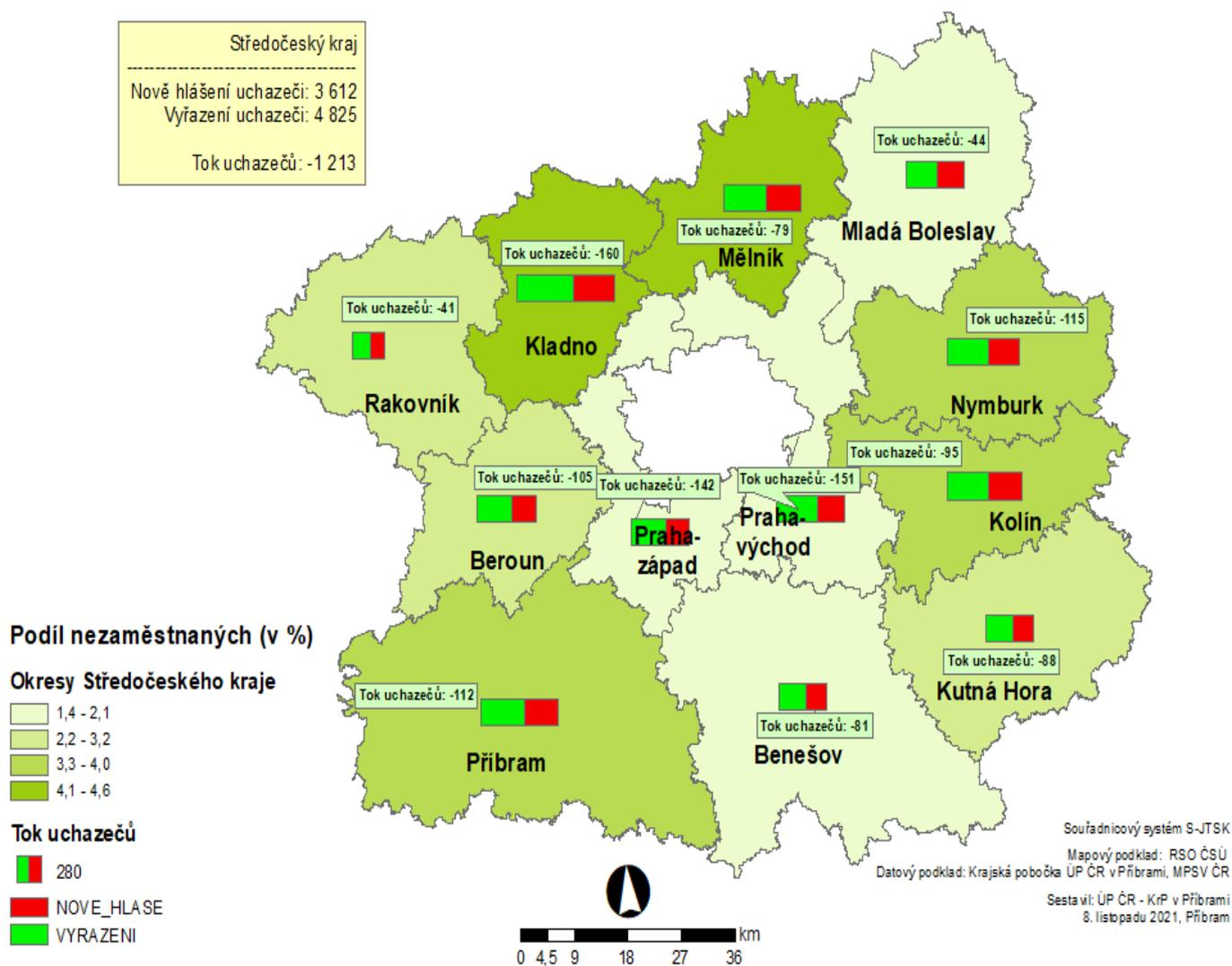
Okresy Středočeského kraje, stav k 31. říjnu 2021

Volná pracovní místa ve Středočeském kraji k 31.10.2021, celkem 65 170 VM, meziměsíčně nárůst: +92 VM, meziročně nárůst: +8 400 VM.



## TOK UCHAZEČŮ (rozdíl mezi nově evidovanými a vyřazenými uchazeči) v okresech Středočeského kraje, stav k 31. říjnu 2021

Středočeský kraj  
-----  
Nově hlášení uchazeči: 3 612  
Vyřazení uchazeči: 4 825  
  
Tok uchazečů: -1 213



## PODÍL NEZAMĚŠTNANÝCH OSOB (PNO) NA POČTU OBYVATEL v okresech České republiky k 31. 10. 2021

